

Version : 2.2.0.17

Évolutions : janvier 2024



AZUREZO

COMMUNIQUEZ

EN TOUTE SÉRÉNITÉ



LES DOCUMENTS

Nombre d'évolutions : 3

Les documents que vous ajoutez aux formulaires seront automatiquement intégrés à l'espace documentaire.

Priorisation : 5/5

▼ Ajout de documents médicaux liés au PPCS

Combien de documents souhaitez-vous joindre au ppcs ?

1

Choisir un fichier

Aucun fichier choisi

Enregistrer le fichier

⌄	Accès	⌄	Libellé	⌄	Commentaire	⌄	Nom du fichier	⌄	Auteur	⌄	Date de création	▼	Date d'émission	⌄	Actions
☆	🔒		Rapport simple PPCS				image (19).png		Louis BOIDIN		27/02/2023 11:01	LBO	27/02/2023 00:00		👁 👤 ✎ 🗑

📁 Ressource documentaire Patient N° 39283 : AMBASSADEUR ROSIE



Tous les documents 1

Nombre d'items par page : 10 ▼

Autres 1

+ Ajouter un document

⌄	Accès	⌄	Libellé	⌄	Commentaire	⌄	Nom du fichier	⌄	Auteur	⌄	Date de création	▼	Date d'émission	⌄	Actions
☆	🔒		Rapport simple PPCS				Capture d'e'cran 2023-08-10 a` 10:34.48 (1).png		Louis BOIDIN		01/09/2023 13:46	LBO	01/09/2023 00:00		👁 👤 ✎ 🗑

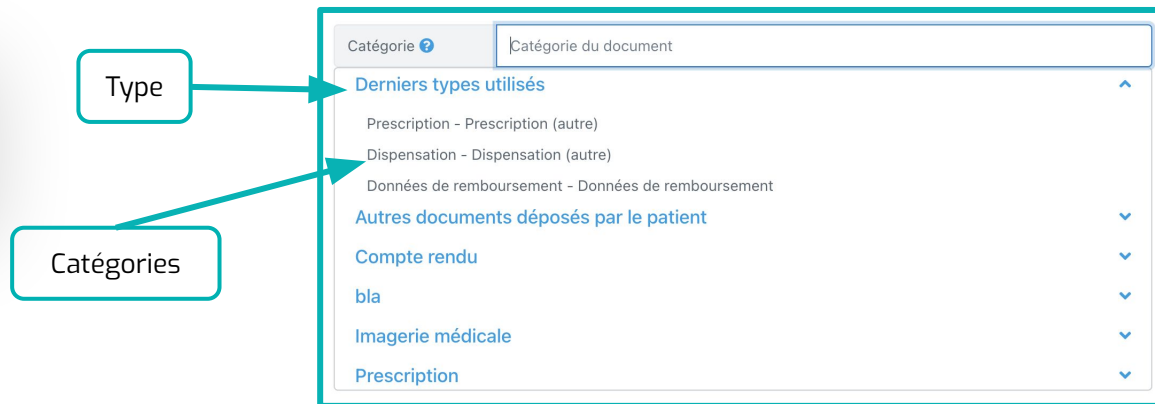
1 élément

Envoyer ▼

Retour

Évolution n°2 : Ajouter un filtre par type de document

En complément du filtrage par catégorie, il sera dorénavant possible de filtrer par type de document.



Évolution n°3 : Ajouter un filtre par type de document

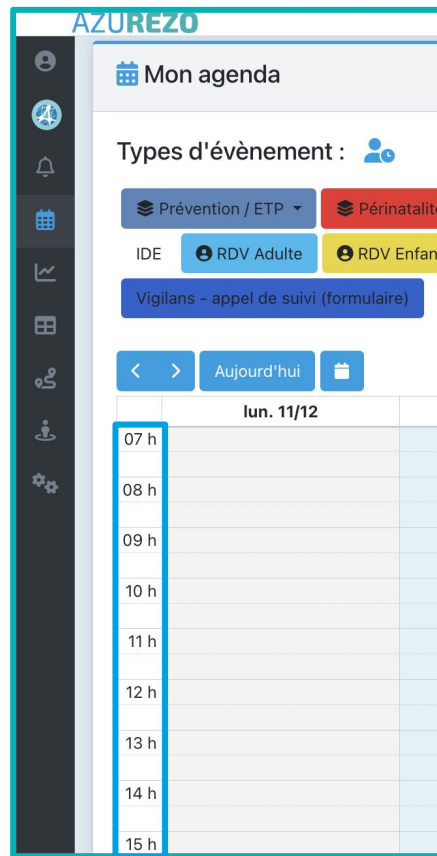
Afin de se raccorder à la matrice du DMP (Dossier Médical Partagé) en vigueur, les catégories de documents manquantes ont été ajoutées. Cette mise à jour permet d'assurer la conformité du système avec les exigences du DMP et d'améliorer la gestion des documents médicaux associés.



L'AGENDA

Nombre d'évolutions : 2

Afin d'avoir un meilleur aperçu de votre emploi du temps l'agenda sera désormais centré sur la plage horaire de 7h à 19h, et non de 00h à 12h, comme c'est actuellement le cas.



Évolution n°2 : Masquer le titre des RDV privés

Sur l'aperçu de l'événement

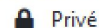
Test DDN pirév titre **DDE** **EBO**

Intervenants : DEVIN DELPHINE - PASQUALI MARGAUX - BOUTHET ELODIE

Début : mercredi 17 mai 2023 09:00

Fin : mercredi 17 mai 2023 09:30

Durée : 30min



Privé



LYON

Evenement privé

Début : mercredi 17 mai 2023 09:00

Fin : mercredi 17 mai 2023 09:30

Durée : 30min



Privé

Dans le dossier patient

Nombre d'items par page : 10 ▼

Type	Libellé	Description	Date	Durée	Lieu	Actions
Evenement privé			27/07/2023 16:00	30m		

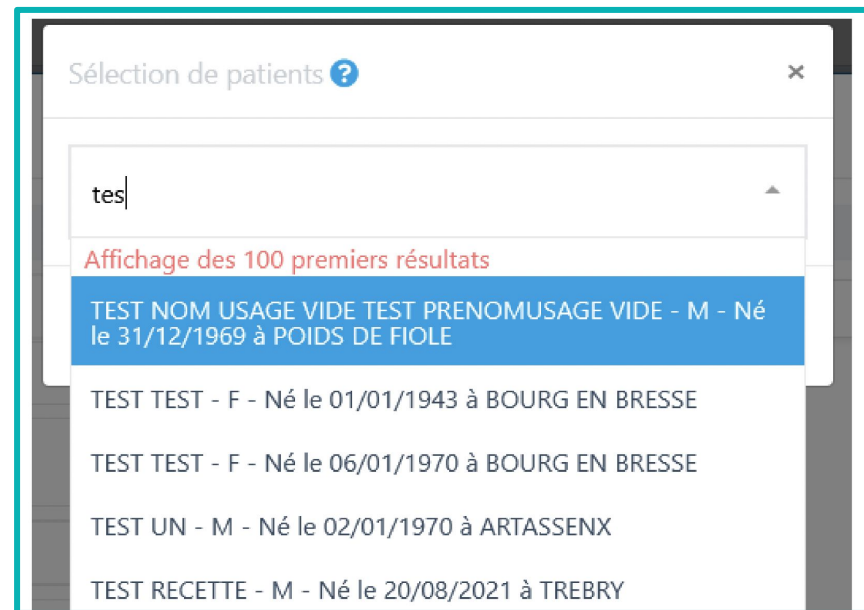


LA RECHERCHE DE PATIENTS

Nombre d'évolutions : 2

Pour chaque résultat de la recherche, les éléments suivants sont affichés :

- le nom ;
- le prénom ;
- la date de naissance ;
- le sexe ;
- la commune de naissance.



Évolution n°2 : Uniformiser la couleur des caractères – Web & mobile

Les couleurs utilisées dans les tableaux de bord et le dossier patient sont désormais uniformisées.

Liste des patients

Rechercher un patient

Patient

Nom du patient

Prénom du patient

Date de naissance :

Sexe :
H F I

Statuts :

Cercle de soin

Nom/Prénom du Professionnel

Rôles

Structures de coordination

Thématiques :

Parcours

Favoris : Oui

Décédés Non

Archivés : Non

Tâches : Non

Hospitalisation Non

Rechercher les patients

Identité	Sexe	Date de naissance	Date de décès	Statuts	Thématiques	Hospitalisations	Parcours	Date de mise à jour	Tâches	Prochain RDV	Actions
NHN ELOISE	F	01/01/1970			<div>test sous thématique 1 Cocon / RPO ETP Demande réponse TEST Suivi / Réunion</div> <div>Recueil de données Sociales Recueil de données Médicales Demande - Réponse</div>			31/01/2023 09:30			
TEST COCON DDN TEST COCON (né(e) TEST COCON DDN TEST COCON DDN)	M	23/08/2022			<div>Cocon / RPO ETP Demande réponse TEST LymphoRac Suivi / Réunion Evaluation PPCS</div> <div>Recueil de données Sociales Recueil de données Médicales Demande - Réponse</div>			25/01/2023 15:20			
TEST JAMES	F	13/01/1970			<div>Suivi / Réunion PPCS Recueil de données Sociales Recueil de données Médicales TSLA</div>			24/01/2023 09:45			
AUGUSTE DENISE	F	01/01/1964			<div>Suivi / Réunion Evaluation PPCS Recueil de données Sociales Recueil de données Médicales</div> <div>Demande - Réponse</div>			13/10/2022 14:42			
VAUDRIN ALEXIS	M	01/05/1969			<div>ETP Suivi / Réunion Evaluation PPCS Recueil de données Sociales</div> <div>Recueil de données Médicales Demande - Réponse</div>			08/09/2022 11:52			
SPAREOW JACK	M	01/01/1970			<div>Suivi / Réunion ACOPT Recueil de données Sociales Recueil de données Médicales</div> <div>Demande - Réponse</div>			25/08/2022 17:23			
OCHON PAUL	M	02/01/1970			<div>Suivi / Réunion Evaluation PPCS Recueil de données Sociales Recueil de données Médicales</div> <div>Demande - Réponse</div>			28/07/2022 15:51			
TEST NHN	F	15/11/1979	14/07/2022		<div>Suivi / Réunion Recueil de données Sociales Recueil de données Médicales Demande - Réponse</div>			28/07/2022 15:31			

Version 2.2 - Évolutions : janvier 2024



LE DOSSIER PATIENT

Nombre d'évolutions : 11

Lier des patients entre eux permet d'établir un lien de parenté. Cela facilite également la transition entre les différents dossiers et de créer des tâches communes.

 **Dossiers liés**  

	MOIROUD MARINE Fille commentaire	 
	BOUTHET Elodie Mère 0666666666	 

Création d'une relation

Type de relation*

Sélectionner

Commentaire

Mon patient n'existe pas : créer un nouveau patient

Fermer

Ajouter la relation

Évolution n°2 : Affichage du statut des RDV du patient

Priorisation : 5/5

Dans l'onglet « RDV patient » de l'accordéon Parcours du dossier patient, une nouvelle colonne « Statut » est ajoutée au tableau des rendez-vous du patient.

Type	Libellé	Description	Date	Durée	Lieu	Statut	Actions
RDV Adulte	Titre de l'événement	Lorem Ipsum	05/04/2023 15:00	15m	72 rue de la comédie	Réalisé	

Évolution n°3 : Faire apparaître les sous-statuts dans l'encadré

Priorisation : 5/5

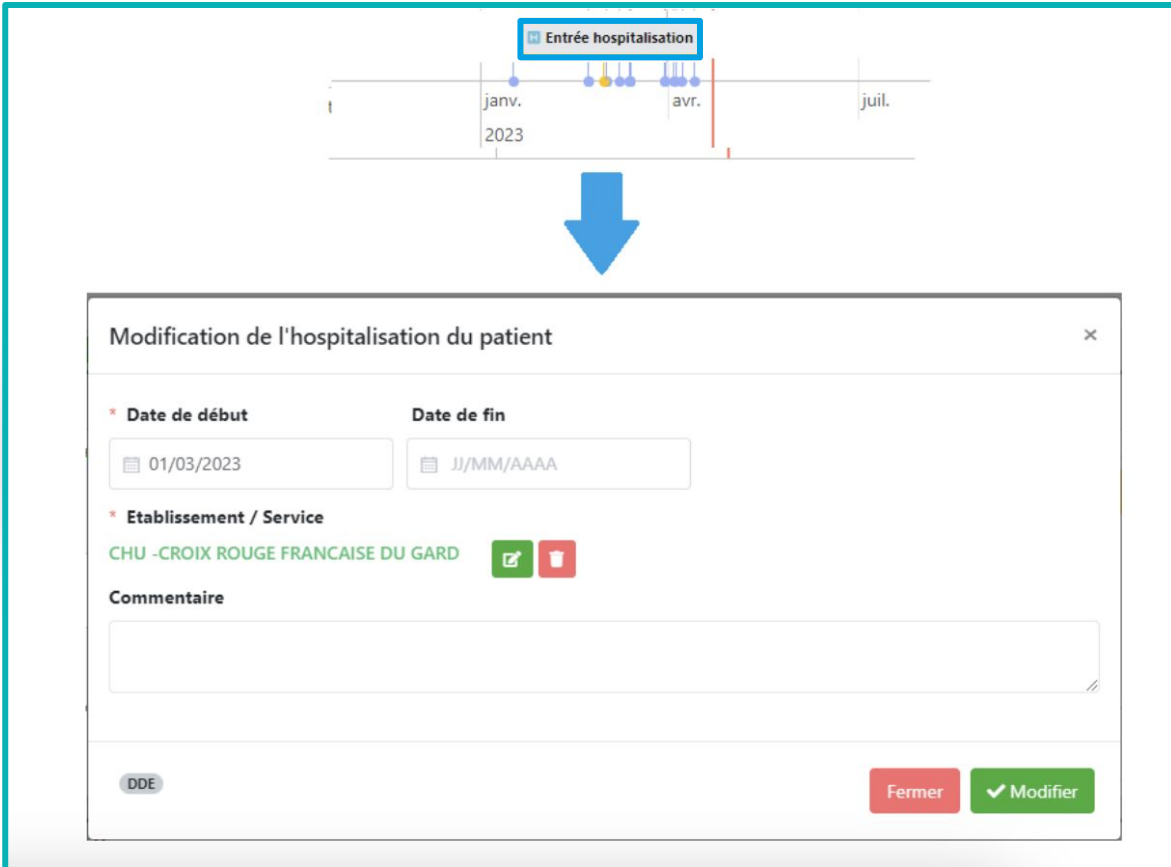
Le type d'expertise sera affiché entre parenthèses dans le dossier du patient à côté du type de statut.

Statut du dossier

INNOVATION E-SANTÉ SUD PARCOURS ET COOPÉRATION

Suivi coordination intensive (C360) - 23/03/2023

Au clic sur l'étiquette, la pop-up de modification de l'hospitalisation s'affiche.





The diagram illustrates the process of modifying a patient's hospitalization. At the top, a timeline shows months from January to July 2023. A label 'Entrée hospitalisation' is highlighted with a blue box. A large blue arrow points down from this label to a pop-up form titled 'Modification de l'hospitalisation du patient'.

Modification de l'hospitalisation du patient

* **Date de début** **Date de fin**


01/03/2023 JJ/MM/AAAA

* **Etablissement / Service**

CHU -CROIX ROUGE FRANCAISE DU GARD  

Commentaire

DDE

Fermer  Modifier

Afin de limiter les erreurs, il est désormais obligatoire de renseigner une "raison de l'annulation" du consentement.

Annulation du consentement du patient/usager

ATTENTION : Le retrait du consentement à la mise à disposition du dossier dans Spico entraîne la suppression définitive des données du patient dans l'outil pour l'ensemble du cercle de soins. Il vous appartient de conserver les données strictement nécessaires dans votre structure.

★ Raison de l'annulation

Annuler

Confirmer

En cliquant sur ce bouton une nouvelle page s'affiche avec une synthèse des formulaires de la sous-thématique

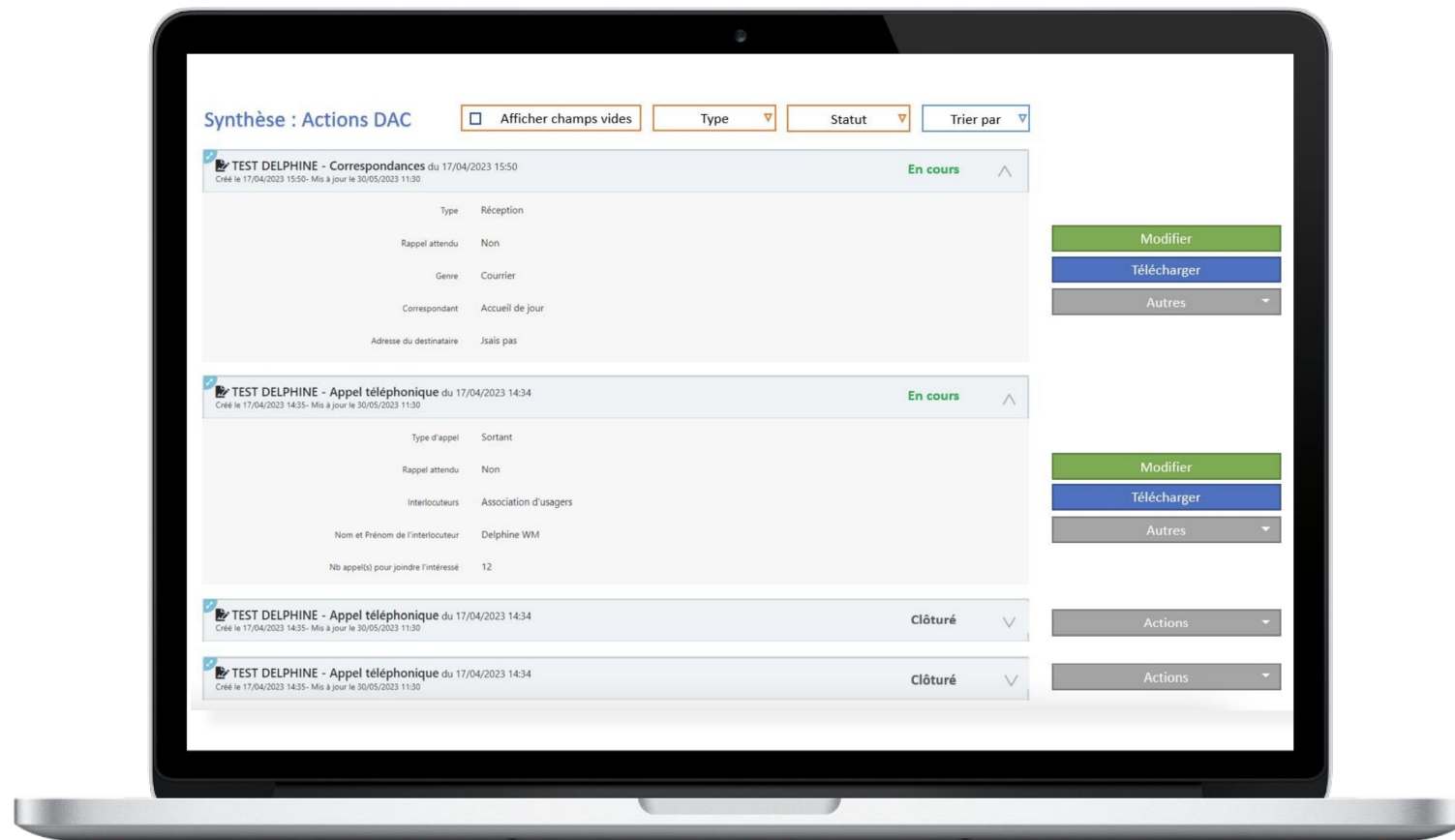
→ (Voir slide suivante)

Nouvelle page

The screenshot shows the 'Parcours' application interface. At the top, there's a navigation bar with 'Parcours' and a search icon. Below it, a menu bar contains 'Fil d'actualité', 'Parcours', 'DAC', '+ Fiche essentiel usager', 'Périnatalité', '+ Responsabilité populationnelle', 'Plateforme TND', 'RDV patient', and a plus icon. A secondary bar includes 'Suivi DAC', 'Évaluation DAC', 'PPCS', 'Actions DAC', and 'Recherche'. Below this, there's a section with 'Choisir un formulaire', a date/time selector '29/05/2023 14:12', a plus button, and a 'Vue synthétique' button. A blue arrow points from the 'Vue synthétique' button to a box labeled 'Nouvelle page'. The main content area displays a table with 2 elements.

Type	Date de l'événement	Date de mise à jour	Etat	Tâche	Actions
Entretien	30/05/2023 14:11 (AZE)	29/05/2023 14:12 (AZE)	En cours		
Correspondances	29/05/2023 14:09 (AZE)	29/05/2023 14:11 (AZE)	Closure		

2 éléments



The screenshot shows the 'Cercle de soin' (Care Circle) configuration page. It includes filters for 'Sexe' (Male/Female/Other), 'Statuts', and 'Thématiques'. Below these are toggle switches for 'Archivés', 'Tâches', and 'Hospitalisation'. A 'Rechercher les patients' button is also present. The main table lists patients with columns for 'Hospitalisations', 'Parcours', 'Date de mise à jour', 'Tâches', 'Prochain RDV', and 'Actions'. A blue box highlights the 'Gérer les habilitations' button in the top right corner of the interface.

Thématiques	Hospitalisations	Parcours	Date de mise à jour	Tâches	Prochain RDV	Actions
... / ...			13/02/2023 16:22		01/03/2023 16:00	
... / ...			13/02/2023 16:21			
... / ...			13/02/2023 15:52			
... / ...			10/02/2023 15:36			
... / ...			10/02/2023 12:24			
... / ...			10/02/2023			

Ce nouveau droit permettra l'affichage d'un nouveau bouton "Gérer les habilitations".

Connecté en tant que personne physique, ce nouveau droit permettra à l'utilisateur de se retirer de plusieurs cercles de soins.

The screenshot shows the SPICO Patients web application interface. A modal window titled "Gérer les habilitations" is open, displaying a table of patient data and their associated care circles. The table has columns for Identity, Sex, Date of birth, and Members of the care circle. The data is as follows:

Identité	Sexe	Date de naissance	Membres du cercle de soins
LOTHBROK RAGNAR	♂	01/01/1970	MAIA TEST; BOUTHET ELODIE; DEVIN DELPHINE;
TARTO CITRON	♀	25/01/1979	BOUTHET ELODIE;
TARTO POMME	♀	01/01/1970	BOUTHET ELODIE; DEVIN DELPHINE;
NHN LISA	♀	02/02/1971	MAIA TEST; BOUTHET ELODIE;
TEST DELEG	♂	01/01/1970	BOKSEBELD THIBAUT; BOUTHET ELODIE;
PRIDE SHERIF (née) WOODY SHERIF	♂	01/01/1980	BOUTHET ELODIE; DEVIN DELPHINE;
PUPIN HENRIK	♂	06/10/1985	MAIA TEST; BOKSEBELD THIBAUT; BOUTHET ELODIE;

Below the table, there is a pagination bar showing "11 à 17 sur 17" and navigation buttons. At the bottom of the modal, there are two buttons: "Retirer l'habilitation" and "Supprimer des dossiers patients/usagers".

The background of the application shows the "Liste des patients" section with a table of patients. The table has columns for Identity, Sex, Date of birth, and Actions. The data is as follows:

Identité	Sexe	Date de naissance	Actions
DARK VADOR	♂	19/10/1977	
IVY POISON	♀	01/01/1970	
TEST TEST	♀	01/01/1970	
TEST DALIDA	♀	01/01/1950	
PETIT POUCE	♂	23/05/2014	

La personne morale aura également la capacité de superviser les habilitations des professionnels au sein de sa structure. Il sera possible de retirer un professionnel de plusieurs cercles de soins et/ou de retirer ses habilitations.

Gérer les habilitations

Pour ajouter le PS sans l'habilier sur les cercles de soins, cliquer sur "Ajouter". Pour habiller le PS sur les cercles de soins, cliquer sur "Habiller". Pour retirer l'habilitation du PS sur les cercles de soins, cliquer sur "Retirer l'habilitation". Pour supprimer l'habilitation du PS sur les cercles de soins, cliquer sur "Supprimer l'habilitation".

Identité	Sexe	Date de naissance	Membres du cercle de soins
LOTHBROCK RAGNAR	♂	01/01/1970	MAIA TEST; BOUTHET ELODIE; DEVIN DELPHINE
SARTO CITRON	♀	25/01/1979	BOUTHET ELODIE
SARTO POMME	♀	01/01/1970	BOUTHET ELODIE; DEVIN DELPHINE
NHN LISA	♀	02/02/1971	MAIA TEST; BOUTHET ELODIE
TEST DELLEG	♂	01/01/1970	BONSEBELD THIBAUT; BOUTHET ELODIE
PRIDE SHERIF (NHN WOODY SHERIF)	♂	01/01/1980	BOUTHET ELODIE; DEVIN DELPHINE
PUPIN HENRIK	♂	06/10/1985	MAIA TEST; BONSEBELD THIBAUT; BOUTHET ELODIE

11 à 17 sur 17

Professionnel à ajouter

Professionnel à retirer

- BOUTHET ELODIE
- DEVIN DELPHINE

Retirer l'habilitation **Supprimer des dossiers patients/soignes** **Formuler**

Évolution n°8 : Les numéros de téléphone seront affichés avec un regroupement

Dans l'onglet « RDV patient » de l'accordéon Parcours du dossier patient, une nouvelle colonne « Statut » est ajoutée au tableau des rendez-vous du patient.

+ Ajouter un rendez-vous

Nombre d'items par page : 10

Type	Libellé	Description	Date	Durée	Lieu	Statut	Actions
RDV Adulte	Test recette		28/11/2023 13:00	15m		Non réalisé	

Évolution n°9 : Mode de partage privé pour les mémos structure

La création d'un mémo privé en tant que structure est rendue possible. Si une structure crée un mémo privé, seule la structure pourra le voir et non les délégués (comme déjà fait auparavant sur les événements).

Évolution n°10 : Alimenter le cercle de soins depuis un questionnaire


Les professionnels et/ou structures identifiés dans un formulaire pourront être automatiquement ajoutés au cercle de soins après la clôture et sans aucune habilitation. Si le professionnel ou la structure se trouve déjà dans le cercle de soins, aucune modification ne sera apportée.

Les champs concernés par cette évolution devront être vus avec les CMN afin que le Grades puisse procéder au paramétrage.

Attention, il ne sera pas possible d'indiquer si oui ou non, on souhaite ajouter le professionnel au CDS, c'est lors du paramétrage du formulaire que ce soit sera fait.

▼ Les intervenants du Cercle de soin

Intervenants

Aidant principal	 Rechercher un professionnel
Aidant secondaire	 Rechercher un professionnel
Coordinateur	 Rechercher un professionnel

Le menu déroulant des tâches inclut désormais une nouvelle tâche appelée "Entretien".

Type de tâche *

Sélectionner

Dossier administratif

Entretien

Organisation transport

RDV avec accompagnement

RDV interne

RDV sans accompagnement

RDV sans beneficiaire



LE TABLEAU DE BORD DES DEMANDES

Nombre d'évolutions : 2

Sur l'écran de formulaire de demande et dans le tableau de bord des demandes, lorsque vous effectuez une recherche d'un professionnel de santé dans l'annuaire externe, les informations concernant l'établissement et l'unité du professionnel de santé seront désormais visibles.

▼ Demandeur

Type d'adresseur (appellant) ●

Professionnel de ville (hors médecin généraliste)

Je saisis cette demande en tant que professionnel externe au DAC

Professionnel

PATRICIA DEJEAN
Infirmier
Cabinet infirmier Dejean
Patricia

Dans le tableau de bord des demandes, vous pourrez sélectionner plusieurs options simultanément. Par exemple, il sera possible de choisir plusieurs "Services spécialisés" à la fois.

Tableau de bord Demandes

Étape

Sélectionner une ou plusieurs étapes

Patient ?

Tous Sélectionner un ou plusieurs patients

Identifiant demande

Entrer l'identifiant de la demande

Statut questionnaire

Non

 Demandes clôturées

Non

 Demandes annulées

Date de début

JJ/MM/AAAA

Date de fin

JJ/MM/AAAA

Rechercher les demandes

Demandeur

Affecté à


Zone géographique

Structure demandeur

Service spécialisé

Motif

Nombre d'items par page : 10

A woman with dark hair tied back, wearing blue medical scrubs, is looking down at a tablet computer she is holding with both hands. The background is a blurred clinical setting. The entire image has a teal overlay.

LE TABLEAU DE BORD DES TÂCHES

Nombre d'évolutions : 1

Les retours à la ligne dans les commentaires des tâches seront affichés.

Il sera également possible de saisir du texte riche directement dans les tâches.

Consulter les tâches

Contexte : Tous

Type(s) :

Action(s) :

Statut : A traiter

Patient(s) : HENNEBERT GAYLOR

Destinataire(s) : HENNEBERT Gaylor

Echéance début : Choisir une date de début

Echéance fin : Choisir une date de fin

Niveau :

Rechercher

Niveau	Libellé	Patient	Questionnaire	Actions	Commentaire	Documents	Date d'échéance	Destinataires	Statut
Information	Appels GHE	HENNEBERT GAYLOR			Maquette affichage - passage à la ligne		29/03/2023 11:03:57		A traiter

Un élément

Créer une nouvelle tâche

Créer une tâche centrée patient

Tâches

29/03/2023 GHE

A traiter

Appels : Maquette affichage - passage à la ligne



LES FORMULAIRES

Nombre d'évolutions : 4

Il sera possible de visualiser les anciennes versions des questionnaires et de comparer avec la version actuelle.

The screenshot displays a web-based medical form interface. At the top, the header reads "BONJOUR PACA - Occitanie - volet médical du 16/11/2021 15:30" with a sub-header "Créé le 16/11/2021 15:30- Mis à jour le 01/08/2023 17:14". A red button "Mettre à jour le modèle" and several icons are on the right. Below the header, there are two main panels. The left panel, titled "Administratif", contains a list of sections: "1. OCCITANIE_SYNTHESE", "2. OCCITANIE_POIDS_TAILLE", "3. OCCITANIE_BILAN_MATERIEL" (marked with a warning icon), "4. OCCITANIE_TRAITEMENT_MALADIE", "5. OCCITANIE_HISTOIRE_EVOLUTION", and "6. OCCITANIE_ANTECEDENTS2". The right panel, titled "Synthèse", shows a "Selectionner une version :" dropdown menu with the selected option "V2 - Par Assistance AZUREZO le 01/08/2023". Below this, the "Contenu :" field displays "test test test TEST".

Le niveau de partage (public, partagé et privé) des types d'étapes pourra être paramétré par défaut et modifié par les utilisateurs, comme c'est actuellement le cas pour les mémos par exemple. Cette possibilité sera soumise à un droit spécifique qui ne sera attribué qu'à certaines catégories d'utilisateurs.

Lorsque le niveau sera "partagé" par défaut, une pop up demandant à l'utilisateur de sélectionner les professionnels du cercle de soins à qui il souhaite le partager s'affichera dès l'ouverture de celui-ci.

Une nouvelle colonne affichant le niveau de partage sera ajoutée.


Un utilisateur pourra ainsi visualiser un type d'étape si :




- Il a le droit de lecture ou lecture/écriture sur le type d'étape,
- Le partage est public, s'il fait partie des destinataires de l'étape partagée ou si l'étape est privée et qu'il en est l'auteur.

Les droits sur les formulaires/types d'étapes priment sur la notion de partage. Ce qui veut dire qu'un utilisateur n'ayant pas les droits d'accès à un type d'étape dans son rôle, même si on lui a partagé ce type d'étape, ne pourra pas le voir.

Un administrateur, qui a accès à tous les types d'étapes, ne pourra pas voir un questionnaire qui a été créé par un autre utilisateur en mode privé.



← Liste des patients > TEST TEST > : Fiche essentiel usager


 **TEST TEST - Fiche essentiel usager** du 02/06/2023 14:44
Créé le 02/06/2023 14:45 - Mis à jour le 02/06/2023 14:48


Public   

▼ Fiche essentiel usager

▼ Constantes

Taille  CM Poids  KG

IMC 

Déficit auditif  ☐ Oui ☐ Non ☐ Ne sait pas

Modification du niveau de partage de l'étape

Public

L'étape est accessible à tous les membres du cercle de soin et aux utilisateurs ayant accès à ce patient.

Annuler Créer

Modification du niveau de partage de l'étape

Privé

L'étape n'est accessible par personne d'autre que moi (mes délégués n'y ont pas accès).

Annuler Créer

Modification du niveau de partage de l'étape

Partagé

MSAUR ZAHRA - PRO MORALE
STRUCTURE DE TEST - DEVIN DELPHINE

Vous partagez cette étape avec les destinataires sélectionnés, les utilisateurs délégués auront aussi accès à la note.

Annuler Créer

Nouvelle colonne affichant le niveau de partage

Parcours

Fil d'actualité Parcours Test RDV patient

Choisir un formulaire 30/06/2023 12:18

Nombre d'items par page : 10

Type	Date de l'événement	Date de mise à jour	Etat	Tâche	Partage	Actions
Test DWM	28/06/2023 17:04 MAS	28/06/2023 17:05 MAS	En cours			
Test DWM	28/06/2023 17:01 MAS	28/06/2023 17:01 MAS	En cours			
Test DWM	28/06/2023 16:59 MAS	28/06/2023 17:00 MAS	En cours			
Test DWM	28/06/2023 16:45 MAS	28/06/2023 16:45 MAS	En cours			
Test DWM	28/06/2023 16:44 MAS	28/06/2023 16:44 MAS	En cours			

5 éléments

Pour chacun des rôles applicatifs, il sera possible de choisir le niveau d'accès sur les thématiques :

- Aucun droit :

- L'utilisateur ne pourra pas voir la thématique dans les parcours du dossier patients et ne pourra donc pas non plus accéder aux questionnaires qu'elle contient.
- La thématique ne sera pas visible non plus dans le filtre associé du tableau de bord patient, ni dans les résultats de celui-ci.

- Lecture :

- L'utilisateur peut voir la thématique dans les parcours du dossier patient ainsi que les questionnaires qui la composent. L'accès aux questionnaires étant soumis aux droits sur les étapes et les formulaires qui les composent.
- L'utilisateur peut filtrer le tableau de bord patient sur la thématique et la visualiser dans les résultats.

- Lecture/Ecriture :

- L'utilisateur a les droits de lecture
- L'utilisateur peut ajouter/modifier la thématique dans le dossier patient

Ajout de 2 motifs de la demande.

TEST MELANIE - Demande - Réponse du 20/11/2023 11:44
Créé le 20/11/2023 11:44- Mis à jour le 19/12/2023 16:18

1


▼ Demande

*Date réception ●

*Motif de la demande

- Information
- Orientation
- Coordination
- Absence de réponse
- Service spécialisé
- ✓ Appui au professionnel
- Animation territoriale

- Appui au professionnel
- Animation territoriale



LA DISCUSSION

Nombre d'évolutions : 3

Évolution n°1 : Créer une discussion avec une structure (Web & mobile)

Sur le module discussion, il sera possible d'initier une conversation avec une personne morale sans passer par la sollicitation équipe ressource.

The screenshot displays the AZUREZO PreProd 2.1.1.1 interface. The top bar shows the AZUREZO logo, version, and user information (BOIDIN Louis). The left sidebar contains navigation options: Boîte de Réception (26), Non lus (27), Tous les messages (27), Conversations (22), Courriers (5), MSSanté - Professionnels, MSSanté - Patients, Favoris, À traiter (2), and Apparaître absent. The main area shows a list of messages in the 'Boîte de Réception' (26) inbox. The right-hand panel is titled 'Destinataires' and features a search bar for 'Nom, prénom' and 'Profession, spécialité'. Below the search bar is a 'SERVICES' section listing various entities with their status (Uniteld) and icons for adding or removing them from the discussion.

Message	Date
Test	29 août
Louis BOIDIN : test	
Votre code d'activation de login Medimail / M... Connecteur AZUREZO - azurezo@ies-sud.fr : Le ...	29 août
Votre code d'activation de login Medimail / M... Connecteur AZUREZO - azurezo@ies-sud.fr : Le ...	29 août
Votre code d'activation de login Medimail / M... Connecteur AZUREZO - azurezo@ies-sud.fr : Le ...	29 août
test	25 juil.
Louis BOIDIN : Louis BOIDIN a démarré une visio...	
coucou	24 juil.
INNOVATION E-SANTÉ SUD PARCOURS ET CO...	
Test conversation fusion de structures	17 juil.
Louis BOIDIN : Test conversation fusion de struct...	
Nouvelle conversation fusion	17 juil.

SERVICES	Status
ETABLISSEMENTS SUIVI DE PROJET COEXYA Uniteld	Uniteld
Innovation e-Santé Sud Projets et Formation Uniteld	Uniteld
MSP BREIL SUR ROYA DAC EST AZUR Uniteld	Uniteld
MSP BREIL SUR ROYA Uniteld	Uniteld
PSC PSC test Uniteld	Uniteld
DAC C3S (CENTRE DE SOUTIEN SANTE SOCIAL C3S) DAC C3S Uniteld	Uniteld
DAC des Hautes Alpes DAC Hautes-Alpes Uniteld	Uniteld
DAC RESSOURCES SANTE VAUCLUSE Uniteld	Uniteld
PTA RESSOURCES SANTE VAUCLUSE RESSOURCES SANTE VAUCLUSE Uniteld	Uniteld

Évolution n°2 : Dissocier les utilisateurs "inactifs" de ceux "jamais connectés"

Clarifier la notion d'utilisateurs inactifs et d'utilisateurs jamais connectés, qui aujourd'hui regroupe la même notion dans l'affichage.

Statuts



Utilisateur eParcours



Non utilisateur eParcours = utilisateur ne s'étant jamais connecté ou pas de date de dernière connexion



Odyicare et Discussions

Utilisateur inactif = pas de connexion depuis 30 jours (dépendant de la région)



Compte désactivé (au sein de Enabled)

Lors de la génération de la synthèse de discussion, un bouton permettant de tout sélectionner ou de tout désélectionner a été ajouté.

Sollicitation d'une équipe ressource

DEMO JEAN ♂ (23/11/1996 - 26 ans) - 67000 STRASBOURG

✓

Tout sélect. / Tout désélect.

Reçu sur le compte DAC DE TEST

✓

OA

Mise à jour de l'étape Sollicitation DAC pour le patient DEMO JEAN.

Ouided ALOUANE - Personnel du service informatique — mardi 16/05/23 15:27

✓

OA

Mise à jour de l'étape Sollicitation DAC pour le patient DEMO JEAN.

Ouided ALOUANE - Personnel du service informatique — mardi 16/05/23 15:27

✓

OA

bonjour

Ouided ALOUANE - Personnel du service informatique — mardi 16/05/23 15:28

✓

Mise à jour de l'étape Sollicitation DAC pour le patient DEMO JEAN.

Vu par OA 15:31

Vu par DDT

ACCÉDER AU FORMULAIRE

Veuillez cocher/décocher ci-dessus les échanges à inclure dans la synthèse.

Annuler

Générer la synthèse




LES AUTRES ÉVOLUTIONS

Nombre d'évolutions : 4

L'utilisateur n'a plus besoin de saisir les « / ». Ceux-ci sont automatiquement ajoutés si l'utilisateur ne les saisit pas, suivant le format jj/mm/aaaa.

Recherche de patient existant

 Identité

* Nom de naissance ?

* 1er prénom de naissance ?


* Date de naissance

* Sexe

Pays de naissance

* Commune de naissance

NIR Ouvrant droit (si patient mineur) ?

 Validation

Vérification d'une pièce d'identité ?

« < 1970 Janvier > »

Dim	Lun	Mar	Mer	Jeu	Ven	Sam
28	29	30	31	1	2	3
4	5	6	7	8	9	10
11	12	13	14	15	16	17
18	19	20	21	22	23	24
25	26	27	28	29	30	31
1	2	3	4	5	6	7

Recherche d'une structure

Inclure les unités/services : ☒

Inclure les établissements : ☒

Sélectionner une catégorie d'établissement

Sélectionner une catégorie d'unité d'organisation

Nombre d'items par page : 25

Type	Nom	Informations	Actions
Établissement	CLINIQUE LA COSTIERE - NICE ?	Adresse: 171 Chemin de la Costiere, 06000 Nice	<input type="button" value="🔗"/>
Unité	CLINIQUE LA COSTIERE - NICE Costière ?	Adresse: 171 Chemin de la Costiere, 06000 Nice	<input type="button" value="🔗"/>
Établissement	CLINIQUE SAINT FRANCOIS - NICE ?	Adresse: 10 Boulevard Pasteur, 06000 Nice	<input type="button" value="🔗"/>
Unité	CLINIQUE SAINT FRANCOIS - NICE PSYCHIATRIE ?	Adresse: 10 Boulevard Pasteur, 06000 Nice	<input type="button" value="🔗"/>
Établissement	CLINIQUE SAINT GEORGE - NICE ?	Adresse: 2 Avenue DE RIMIEZ, 06105 NICE	<input type="button" value="🔗"/>
Unité	CLINIQUE SAINT GEORGE - NICE Chirurgie ?	Adresse: 2 Avenue DE RIMIEZ, 06105 NICE	<input type="button" value="🔗"/>
Unité	CLINIQUE SAINT GEORGE - NICE Médecine ?	Adresse: 2 Avenue DE RIMIEZ, 06105 NICE	<input type="button" value="🔗"/>
Unité	CLINIQUE SAINT GEORGE - NICE Oncologie ?	Adresse: 2 Avenue DE RIMIEZ, 06105 NICE	<input type="button" value="🔗"/>
Unité	CLINIQUE SAINT GEORGE - NICE Urgences ?	Adresse: 2 Avenue DE RIMIEZ, 06105 NICE	<input type="button" value="🔗"/>
Établissement	POLYCLINIQUE SANTA MARIA - NICE ?	Adresse: 57 Avenue de la californie, 06200 Nice	<input type="button" value="🔗"/>
Unité	POLYCLINIQUE SANTA MARIA - NICE CHIRURGIE ?	Adresse: 57 Avenue de la californie, 06200 Nice	<input type="button" value="🔗"/>
Unité	POLYCLINIQUE SANTA MARIA - NICE MATERNITE ?	Adresse: 57 Avenue de la californie, 06200 Nice	<input type="button" value="🔗"/>

Le patient sera affiché en premier
Le reste de la liste sera dans l'ordre alphabétique
Autre sera en dernier

Sélectionner ▲

Patient

Curateur

Personne de confiance

Professionnel

Titulaire de l'autorité parentale

Tuteur légal

Autres (Préciser)

Évolution n°4 : Module d'extractions brutes

Fonction accessible depuis le compte structure et réservée aux "supers utilisateurs"

L'extraction se fera durant la nuit et sera disponible dans un fichier zip qui se trouvera dans une tâche non centrée patient. Ce dossier comprendra différents fichiers excel nommés comme ceci : "donnees_administratives 01082023_06082023"

Il est possible d'extraire les informations suivantes, avec un filtre de dates :

- Les données administratives des patients
- Les RDV
- Les hospitalisations
- Le cercle de soins
- Les thématiques liées
- Le nombre de statuts par type

Exemple extraction statuts (le nom du fichier excel contient les dates demandées)

Sortie	Suivi coordination intensive	Suivi coordination simple	Suivi coordination soutenue	Non renseigné	En attente	Orientation	Réorientation	Inclusion
6	9	4	2	5	1	2	1	1

Exemple données administratives (le nom du fichier excel contient les dates demandées)

Nom du patient	Prénom du patient	Mois et année de naissance	Sexe	Rang gémellaire	Commune de naissance	CP de naissance	Pays de naissance	Code postal de lieu de vie	Commune lieu de vie	Date de décès	Lieu de décès
TEST	Extraction	06_1943	M		PARIS	75019	FRANCE	34000	MONTPELLIER		

Test communication

Extractions brutes génériques : Innovation e-Santé Sud Parcours et Coopération

La requête demandée sera traitée cette nuit. Une tâche avec un dossier zip contenant le(s) document(s) généré(s) vous sera adressée.

1) Choisissez la période comprenant les statuts recherchés pour les dossiers concernés :

Date de début :
Veuillez indiquer la date de début de l'extraction brute

Date de fin :
Veuillez indiquer la date de fin de l'extraction brute

État des dossiers

Archivés : ☐ Non

2) Ensuite, choisissez les statuts ayant été précédemment renseignés pour les dossiers patients :

Tout sélectionner ☒ Oui

- ☒ Orientation
- ☒ En attente
- ☒ Service spécialisé
- ☒ Inclusion
- ☒ Réorientation
- ☒ Sortie
- ☒ Suivi coordination simple
- ☒ Suivi coordination soutenue
- ☒ Suivi coordination intensive
- ☒ Non renseigné
- ☒ Orientation
- ☒ Information
- ☒ Suivi

3) Enfin, choisissez en fonction des critères précédents, le ou les types de fichiers que vous souhaitez obtenir :

Données administratives patient : ☐ Non

RDV : ☐ Non

Hospitalisation : ☐ Non

Cercle de soins : ☐ Non

Thématiques : ☐ Non

4) Sur la période préalablement définie, analysez les changements des statuts de vos dossiers

Statuts : ☐ Non

Lancer les extractions

Pour toutes demandes et signalements d'anomalies

Accès aux différents formulaires de demande via ce [site](#).



Pour les anomalies **bloquantes**



Remplissez le [formulaire de signalement d'anomalie](#)

et en cas d'urgence



Contactez Maxime LOICQ au 06 64 50 51 57
(Lundi au Vendredi - 8H30/18H)

Pour d'autres renseignements ou questionnements : vous pouvez contacter [nos délégués de proximité](#).

Dans tous les cas, afin d'éviter une perte d'information et de permettre une meilleure prise en charge de votre demande, merci de ne pas contacter l'équipe produit par mail et/ou par téléphone en dehors des cas mentionnés ci-dessus.